

INGRESO A PLATAFORMA DE ENSAYOS PRUEBA DE TRANSICIÓN

Paso 1

Ingresa al sitio web: www.biu.cl



Bienvenido a BIU!

Te estábamos esperando

Inicia sesión como **Estudiante**

Ingresa tu RUT *

PIN de ensayo *

Continuar



Paso 2

Inicia sesión con tu rut y el PIN del ensayo, que será un número que te entregaremos por cada prueba y es diferente para cada curso del colegio. Registrada esta información, haz clic en *Continuar*:



Bienvenido a BIU!

Te estábamos esperando

Inicia sesión como **Estudiante**

Ingresa tu RUT *

20.257.998-1

PIN de ensayo *

61084

Continuar



Paso 3

Completa los datos personales que se solicitan en las siguientes páginas:

Cuéntanos de ti

Completa con tus datos personales

Tu nombre *

Tu apellido *

Fecha de Nacimiento * 



Continuar

¿Me das tu número?

Completa con tus datos de contacto

Número de teléfono *

+56 |

Correo electrónico *

Instagram

Continuar

Paso 4

Selecciona tus preferencias de carrera. Si te interesa sólo una, no es necesario completar las 3. Y si no tienes claridad respecto a alguna en particular, elige la opción que te gustaría conocer.

¿Qué quieres estudiar?

Cuéntanos que quieres para tu futuro

Odontología

Segunda preferencia

Tercera preferencia

Continuar



Paso 5

Finalmente, ingresa tu NEM (el promedio de notas entre 1° y 3° medio). No tiene que ser exacto, es suficiente un estimado. Como verás, en esta página tu colegio y año de egreso estarán ya indicados (en el ejemplo que aquí observamos vemos el establecimiento de muestra). Para terminar, haz clic en el botón **Comenzar**.



Esta es la última

Los últimos datos y ya podremos continuar

Colegio

Liceo Exp. Manuel de Salas

Año de egreso

2022

NEM *

6,5

Comenzar

Paso 6

Ingresarás a una página como la que aquí se ve, donde podrás comprobar que accediste al ensayo que tienes planificado rendir: ya sea el de Matemática o el de Comprensión Lectora. Haz clic en *Continuar*:

Nicolás,

Acá está tu ensayo, mucha suerte



Matemática (CIMMA 1)

Matemática

65 preguntas

4 ejes temáticos

Continuar



Paso 7

Llegarás a la página donde se inicia el ensayo. Aquí verás el reloj que contiene el tiempo de duración respectiva de la prueba y el botón *Comenzar* bajo la palabra Acciones. Recuerda que una vez que hagas clic en *Comenzar*, el reloj iniciará su cuenta regresiva, la cual no es posible detener.



**Recuerda que esta prueba no mide
todas tus capacidades**

Eres mucho más que un resultado

Matemática (CIMMA 1)

Detalles del ensayo

Matemática (CIMMA 1) Oficial

Matemática

65 preguntas

4 ejes temáticos

Duración del ensayo



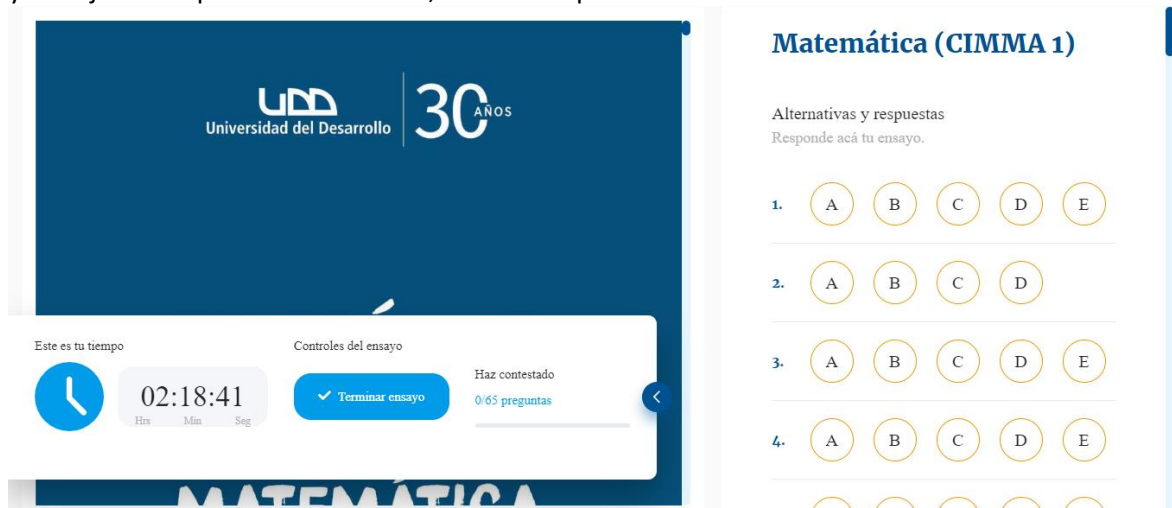
02:20:00

Hrs Min Seg

Acciones

Paso 8

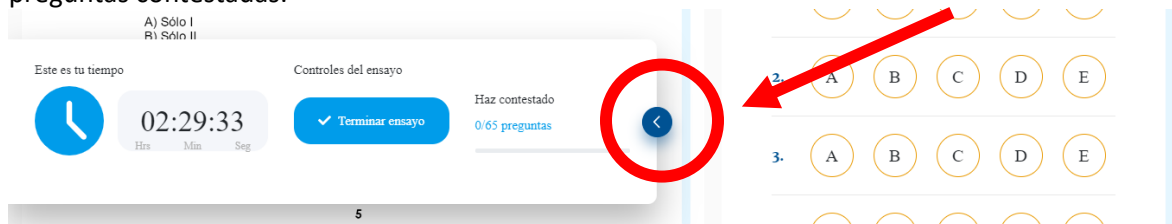
Cuando hayas hecho clic en Comenzar en la página anterior, se desplegará el Ensayo a la izquierda y la Hoja de Respuesta a la derecha, tal como aquí vemos:



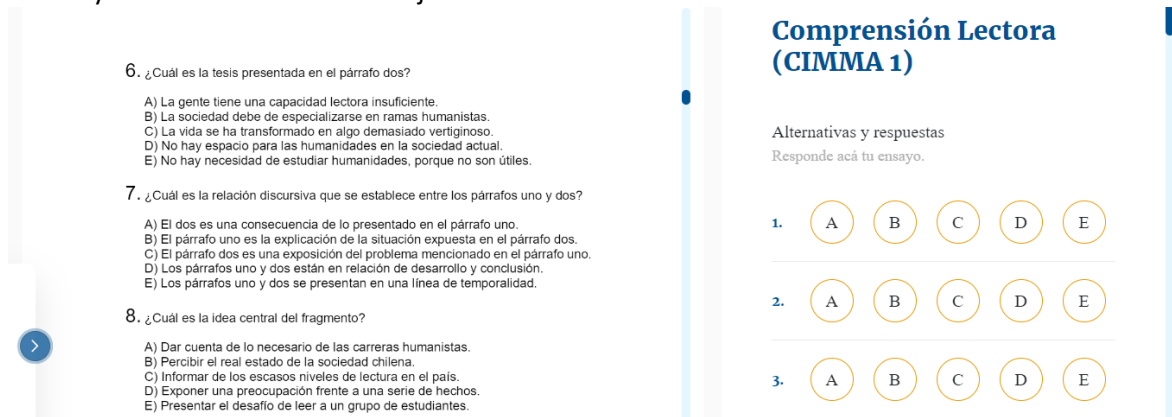
Ambos elementos los podrás ir desplazando hacia debajo de manera independiente, para así ir leyendo las preguntas por un lado, y registrando las repuestas por el otro.

Paso 9

Para una completa visualización del ensayo, haz clic en la flecha hacia la izquierda que está en el recuadro del tiempo (destacada en la siguiente imagen) para ocultar el reloj y tu avance de preguntas contestadas:

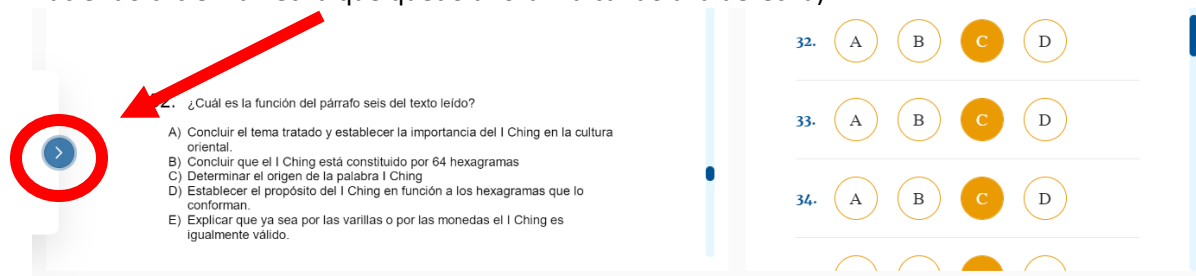


El ensayo ahora lo verás sin el reloj:

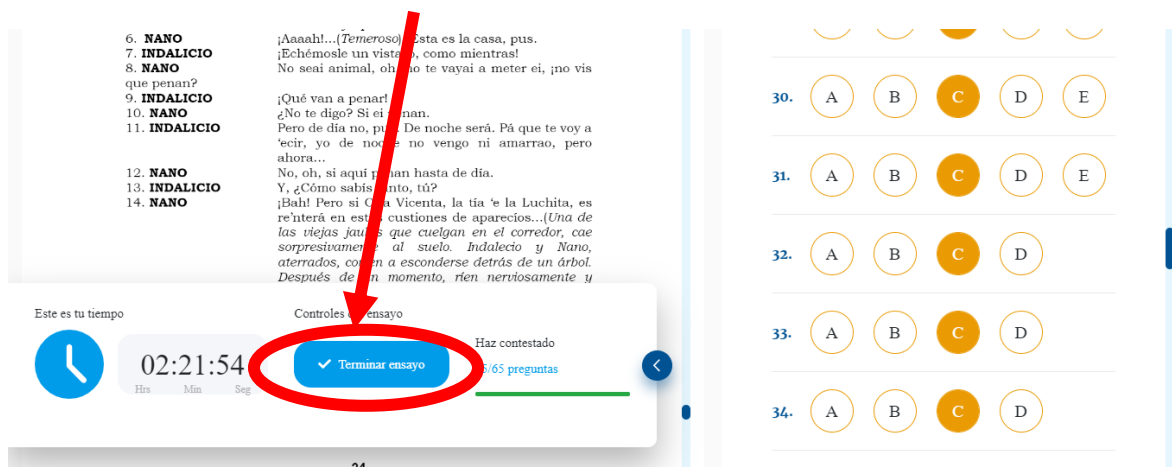


Paso 10

Cuando hayas terminado el ensayo o quieras darlo por concluido, busca el botón *Terminar ensayo*, que está justo al costado del reloj (si minimizaste este recuadro, lo puedes ver nuevamente haciendo clic en la flecha que quedó ahora indicando a la derecha):




Haz clic en el botón *Terminar ensayo*:



Paso 11

Después de presionar el botón anterior, aparecerá una pantalla que te pedirá confirmar si quieres terminar. Si es así, haz clic en *Sí, quiero entregarlo*. En caso de que quieras volver al ensayo, basta que presiones *No, aún no*.




Paso 12

Entregado el ensayo se desplegará la siguiente ventana, en la que tienes que hacer clic en *Continuar con los resultados*:



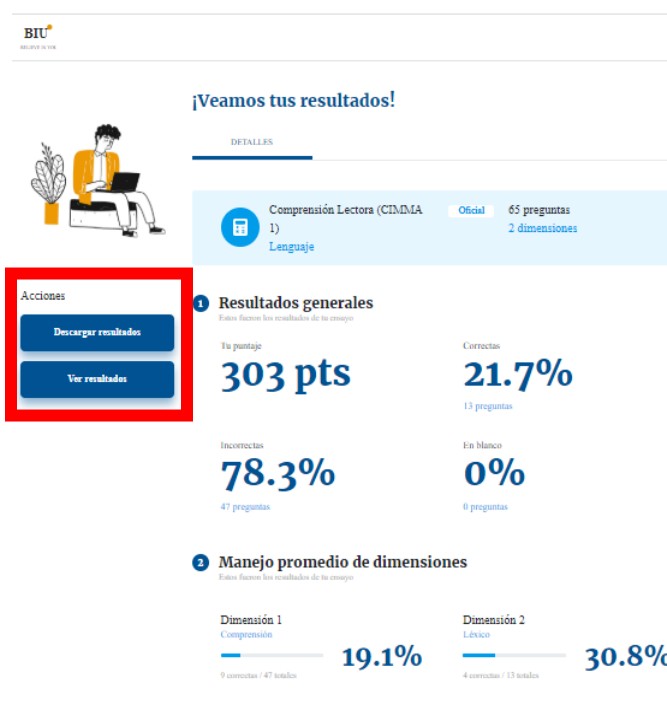
Paso 13

Llegarás a la página final, donde encontrarás un resumen ejecutivo de tus resultados, con tu puntaje, porcentaje de correctas, incorrectas y omitidas, además del detalle de tu rendimiento por eje o dimensión que considera cada prueba.

A la izquierda, verás que hay dos botones en azul. 

El primero es *Descargar resultados*. Al hacer clic, se descargará tu resultado como archivo PDF (tal como en la imagen del Paso 14).

El segundo botón (*Ver resultado*), te regresará a la página del ensayo y de la hoja de respuesta, para que vayas revisando las respuestas buenas, malas, conozcas las correctas; y además podrás ver las preguntas que son piloto y que no fueron consideradas para el cálculo del puntaje (ver Paso 15).



Paso 14

El archivo PDF, también con el detalle de las respuestas:



Universidad del Desarrollo

¡Estos fueron tus resultados!

DETALLES DEL ENSAYO

Ensayo	PIN
Comprensión Lectora (CIRMA 1)	11571
RUT	Fecha
8785022-2	04/09/2020

DETALLES DEL RESULTADO

Puntaje	Correctas	Incorrectas	En Blanco
303	13	47	0

DETALLES DE LAS PREGUNTAS

N°	EJE/DIMENSION	¿CORRECTA?	TU RESPUESTA	RESPUESTA OFICIAL
1	Léxico	SI	A	A
2	Comprensión	No	C	B
3	Comprensión	No	A	D
4	Comprensión	No	C	D
5	Comprensión	SI	A	A
6	Comprensión	No	A	D
7	Comprensión	No	D	A
8	Comprensión	No	C	A
9	Comprensión	No	A	C
10	Comprensión	No	C	A
11	Comprensión	No	C	B
12	Comprensión	No	C	B

Paso 15

Aquí podrás ver la corrección en tu Hoja de Respuesta. Las preguntas Pilotos estarán destacadas con un símbolo celeste:

LECTURA 1 (Preguntas 1 a 4)

- “Toco tu boca, con un dedo todo el borde de tu boca, voy dibujándola como si saliera de mi mano, como si por primera vez tu boca se entreabriera, y me basta cerrar los ojos para deshacerlo todo y recomenzar, hago nacer cada vez la boca que deseo, la boca que mi mano elige y te dibuja en la cara, una boca elegida entre todas, con soberana libertad elegida por mí para dibujarla con mi mano en tu cara, y que por un azar que no busco comprender coincide exactamente con tu boca que sonrío por debajo de la que mi mano te dibuja.
- Me miras, de cerca me miras, cada vez más de cerca y entonces jugamos al ciclope, nos miramos cada vez más cerca y los ojos se agrandan, se acercan entre sí, se superponen y los ciclopes se miran, respirando confundidos, las bocas se encuentran y luchan tíbamente, mordiendo con los labios, apoyando apenas la lengua en los dientes, jugando en sus recintos, donde un aire pesado va y viene con un perfume viejo y un silencio. Entonces mis manos buscan hundirse en tu pelo, acariciar lentamente la profundidad de tu pelo mientras nos besamos como si tuviéramos la boca llena de fl ores o de peces, de movimientos vivos, de fragancia oscura. Y si nos mordemos el dolor es dulce, y si nos ahogamos en un breve y terrible absorber simultáneo del aliento, esa instantánea muerte es bella. Y hay una sola saliva y un Sólo sabor a fruta madura, y yo te siento temblar contra mí como una luna en el agua”.

Julio Cortázar, Rayuela (fragmento)

- ¿Cuál es el sentido de la palabra SOBERANA, en el contexto del primer párrafo del texto leído?

Resumen de tu ensayo

Acá podrás ver el detalle de tus respuestas


Pregunta piloto: Pregunta que no da puntaje

1. Léxico	Correcta	A B C D E
2. Comprensión	Incorrecta	A B C D E
3. Comprensión	Incorrecta	A B C D E
4. Comprensión	Incorrecta	A B C D E
5. Comprensión	Correcta	A B C D E
6. Comprensión	Incorrecta	A B C D E
7. Comprensión	Incorrecta	A B C D E
8. Comprensión	Incorrecta	A B C D E

9. Comprensión

Incorrecta

A B C D E

 Pregunta piloto

Incorrecta

A B C D

11. Comprensión

Incorrecta

A B C D

12. Comprensión

Incorrecta

A B C D E